




INSTITUTO DE PREVIDÊNCIA SOCIAL DOS SERVIDORES DE CAJAMAR  
ESTADO DE SÃO PAULO

PORTARIA Nº. 115 DE 20 DE OUTUBRO DE 2023.



“Dispõe sobre concessão de Aposentadoria por Tempo de Contribuição ao(à) Sr(a). PAULO SERGIO NEVES NUNES TRIBUNA, servidor efetivo da Prefeitura Municipal de Cajamar”.

**LUIZ HENRIQUE MIRANDA TEIXEIRA**, Diretor Executivo do IPSSC – Instituto de Previdência Social dos Servidores de Cajamar, usando das atribuições que lhe são conferidas pelo artigo 9º, inciso XI e XII da Lei Complementar n.º 124, de 27 de janeiro de 2.011, e;

**Considerando** que o(a) segurado(a) Sr(a). PAULO SERGIO NEVES NUNES TRIBUNA, requereu a **APOSENTADORIA POR TEMPO DE CONTRIBUIÇÃO** nos termos do Processo n.º **2023.04.14816P**, tendo os requisitos necessários para a concessão do benefício.

**RESOLVE:**

**Art. 1º** Fica concedido o benefício de APOSENTADORIA POR TEMPO DE CONTRIBUIÇÃO, ao(à) Sr(a) PAULO SERGIO NEVES NUNES TRIBUNA, Portador(a) da Cédula de Identidade RG N.º [REDACTED]. Inscrito(a) no CPF/MF sob o n.º [REDACTED] e no PIS/PASEP n.º [REDACTED], titular do cargo de provimento efetivo de AGENTE ADMINISTRATIVO, nível de vencimento n.º. 08, nos termos do Anexo II, da LCM n.º. 63/2005, lotado na DEPARTAMENTO DE GESTAO ORCAMENTARIA.

**Art. 2º** O provento de APOSENTADORIA POR TEMPO DE CONTRIBUIÇÃO será integral com base na média aritmética simples de 80% das maiores remunerações contribuição desde jul/94 (ou desde o início da contribuição se posterior a esta data. O benefício concedido encontra o fundamento legal nos termos do Art. 40, § 1º, III, "a" da CF/88 com redação da EC 41/2003 e art. 55, incisos I a III da Lei Complementar n.º 59/2005. O valor nominal do provento de Aposentadoria corresponde a R\$ 6.587,31(Seis mil e quinhentos e oitenta e sete reais e trinta e um centavos), conforme memória de cálculo que integra os autos.



**INSTITUTO DE PREVIDÊNCIA SOCIAL DOS SERVIDORES DE CAJAMAR  
ESTADO DE SÃO PAULO**

**Portaria Nº 115/2023 - FLS.02**

**Art. 3º** O benefício não terá direito à paridade e extensão de vantagens ativo-inativo, sendo corrigido anualmente, na mesma data e nos mesmos índices do reajuste dos benefícios do RGPS/INSS.

**Art. 4º** Esta Portaria entra em vigor na data de sua publicação com efeitos financeiros a partir de 01/11/2023.

**Art. 5º** Revogam-se as disposições em contrário.

**PUBLIQUE-SE. REGISTRE-SE. CUMPRA-SE.**

CAJAMAR/SP, 20 de Outubro de 2023.



**LUIZ HENRIQUE MIRANDA TEIXEIRA**

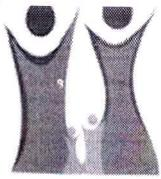
Diretor Executivo

Registrada em livro próprio e publicada Diário Oficial do Município, nos termos da legislação em regência.



**MARCELO RIBAS DE OLIVEIRA**

Diretor Depto. de Benefícios



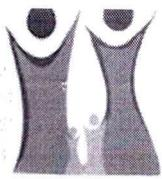
INSTITUTO DE PREVIDÊNCIA SOCIAL DOS SERVIDORES DE CAJAMAR  
ESTADO DE SÃO PAULO

Processo: 2023.04.14816P  
Segurado: PAULO SERGIO NEVES NUNES TRIBUNA  
Cargo: AGENTE ADMINISTRATIVO  
Matrícula: 13078  
Órgão de Origem: DEPARTAMENTO DE GESTAO ORCAMENTARIA  
Assunto: APOSENTADORIA POR TEMPO DE CONTRIBUIÇÃO  
Regra: Apos. Voluntária Tempo Contribuição - Permanente da E.C. 41/2003  
Fundamentação Legal: Art. 40, § 1º, III, "a" da CF/88 com redação da EC 41/2003 e art. 55, incisos I a III da Lei Complementar nº 59/2005.

Data Calculo: 20/10/2023

Lista das Remunerações

Qtde	Comp.	Remun.	Fator Atualiz.	Remun. Atualiz.	Qtde	Comp.	Remun.	Fator Atualiz.	Remun. Atualiz.	Qtde	Comp.	Remun.	Fator Atualiz.	Remun. Atualiz.
1	9/2023	6.587,36	1,001100	6.594,61	48	10/2019	5.030,72	1,278643	6.432,49	95	11/2015	3.806,89	1,503342	5.723,06
2	8/2023	6.587,36	1,003102	6.607,79	49	9/2019	5.030,72	1,278002	6.429,27	96	10/2015	2.595,59	1,514920	3.932,11
3	7/2023	6.587,36	1,002199	6.601,85	50	8/2019	5.006,09	1,279536	6.405,47	97	9/2015	2.281,28	1,522644	3.473,58
4	6/2023	6.587,36	1,001197	6.595,25	51	7/2019	5.006,09	1,280818	6.411,89	98	8/2015	2.266,09	1,526447	3.459,07
5	5/2023	6.587,36	1,004801	6.618,99	52	6/2019	5.006,09	1,280945	6.412,53	99	7/2015	2.266,09	1,535308	3.479,15
6	4/2023	6.587,36	1,010127	6.654,07	53	5/2019	5.006,09	1,282865	6.422,14	100	6/2015	2.266,09	1,547124	3.505,92
7	3/2023	6.554,85	1,016592	6.663,61	54	4/2019	5.006,09	1,290564	6.460,68	101	5/2015	2.266,09	1,562441	3.540,63
8	2/2023	6.554,85	1,024420	6.714,92	55	3/2019	5.006,09	1,300502	6.510,43	102	4/2015	2.266,09	1,573540	3.565,78
9	1/2023	6.554,85	1,029132	6.745,81	56	2/2019	5.006,09	1,307524	6.545,58	103	3/2015	2.266,09	1,597299	3.619,62
10	12/2022	6.196,09	1,036234	6.420,60	57	1/2019	5.006,09	1,312233	6.569,16	104	2/2015	2.266,09	1,615819	3.661,59
11	11/2022	6.196,09	1,040170	6.444,99	58	12/2018	4.825,15	1,314068	6.340,58	105	1/2015	2.266,09	1,639739	3.715,80
12	10/2022	6.196,09	1,045059	6.475,28	59	11/2018	4.825,15	1,310781	6.324,71	106	12/2014	2.129,59	1,649905	3.513,62
13	9/2022	6.196,09	1,041717	6.454,57	60	10/2018	4.825,15	1,316022	6.350,00	107	11/2014	2.129,59	1,658654	3.532,25
14	8/2022	6.196,09	1,038487	6.434,56	61	9/2018	4.825,15	1,319974	6.369,07	108	10/2014	2.129,59	1,664959	3.545,68
15	7/2022	6.196,09	1,032255	6.395,94	62	8/2018	4.801,41	1,319974	6.337,74	109	9/2014	2.129,59	1,673113	3.563,04
16	6/2022	6.196,09	1,038654	6.435,59	63	7/2018	4.801,41	1,323274	6.353,58	110	8/2014	2.115,31	1,676124	3.545,52
17	5/2022	6.196,09	1,043328	6.464,55	64	6/2018	4.801,41	1,342197	6.444,44	111	7/2014	2.115,31	1,678303	3.550,13
18	4/2022	6.196,09	1,054181	6.531,80	65	5/2018	4.801,41	1,347966	6.472,14	112	6/2014	2.115,31	1,682665	3.559,36
19	3/2022	6.165,35	1,072206	6.610,53	66	4/2018	4.801,41	1,350800	6.485,74	113	5/2014	2.115,31	1,692763	3.580,72
20	2/2022	6.165,35	1,082927	6.676,62	67	3/2018	4.801,41	1,351742	6.490,27	114	4/2014	2.115,31	1,705969	3.608,65
21	1/2022	6.165,35	1,090184	6.721,37	68	2/2018	4.229,90	1,354180	5.728,05	115	3/2014	2.115,31	1,719956	3.638,24
22	12/2021	5.601,81	1,098141	6.151,58	69	1/2018	4.229,90	1,357295	5.741,22	116	2/2014	2.115,31	1,730964	3.661,53
23	11/2021	5.601,81	1,110880	6.222,94	70	12/2017	4.108,69	1,360819	5.591,18	117	1/2014	2.115,31	1,741867	3.684,59
24	10/2021	5.601,81	1,110991	6.223,56	71	11/2017	7.845,67	1,363268	10.695,75	118	12/2013	1.997,27	1,754409	3.504,03
25	9/2021	5.601,81	1,124320	6.298,23	72	10/2017	13.451,17	1,368314	18.405,42	119	11/2013	1.997,27	1,763884	3.522,95
26	8/2021	5.601,81	1,134218	6.353,67	73	9/2017	13.451,17	1,368041	18.401,75	120	10/2013	732,33	1,774648	1.320,00
27	7/2021	5.601,81	1,145784	6.418,46	74	8/2017	13.451,17	1,367634	18.396,28	121	9/2013	2.258,88	1,779436	4.019,53
28	6/2021	5.601,81	1,152662	6.456,99	75	7/2017	13.451,17	1,369955	18.427,50	122	8/2013	1.375,01	1,782280	2.450,65
29	5/2021	5.601,81	1,163729	6.518,99	76	6/2017	13.451,17	1,365845	18.372,21	123	7/2013	1.375,01	1,779963	2.447,47
30	4/2021	5.601,81	1,168147	6.543,74	77	5/2017	13.451,17	1,370764	18.438,38	124	6/2013	1.375,01	1,784949	2.454,32
31	3/2021	5.601,81	1,178195	6.600,02	78	4/2017	13.451,17	1,371863	18.453,16	125	5/2013	1.375,01	1,791195	2.462,91
32	2/2021	5.601,81	1,187856	6.654,14	79	3/2017	13.451,17	1,376250	18.512,17	126	4/2013	1.375,01	1,801761	2.477,44
33	1/2021	5.601,81	1,191064	6.672,11	80	2/2017	13.451,17	1,379548	18.556,53	127	3/2013	1.375,01	1,812576	2.492,31
34	12/2020	5.359,56	1,208455	6.476,79	81	1/2017	13.451,17	1,385347	18.634,54	128	2/2013	1.375,01	1,822002	2.505,27
35	11/2020	5.359,56	1,219932	6.538,30	82	12/2016	12.655,16	1,387285	17.556,31	129	1/2013	1.375,01	1,838764	2.528,32
36	10/2020	5.359,56	1,230790	6.596,49	83	11/2016	12.655,16	1,388253	17.568,56	130	12/2012	1.299,14	1,852364	2.406,48
37	9/2020	5.386,28	1,241497	6.687,05	84	10/2016	12.655,16	1,390618	17.598,49	131	11/2012	1.299,14	1,862370	2.419,48
38	8/2020	5.359,56	1,245969	6.677,85	85	9/2016	12.655,16	1,391732	17.612,59	132	10/2012	1.299,14	1,875597	2.436,66
39	7/2020	5.359,56	1,251451	6.707,23	86	8/2016	12.655,16	1,396041	17.667,12	133	9/2012	1.299,14	1,887413	2.452,01
40	6/2020	5.359,56	1,255207	6.727,36	87	7/2016	12.655,16	1,404978	17.780,22	134	8/2012	1.286,41	1,895901	2.438,91
41	5/2020	714,60	1,252062	1.320,00	88	6/2016	12.655,16	1,411581	17.863,78	135	7/2012	1.286,41	1,904053	2.449,39
42	4/2020	10.004,52	1,249187	12.497,52	89	5/2016	12.655,16	1,422592	18.003,13	136	6/2012	1.286,41	1,909004	2.455,76
43	3/2020	5.359,56	1,251436	6.707,15	90	4/2016	12.655,16	1,431695	18.118,33	137	5/2012	1.286,41	1,919505	2.469,27
44	2/2020	5.359,56	1,253562	6.718,54	91	3/2016	12.655,16	1,437997	18.198,08	138	4/2012	1.286,41	1,931794	2.485,08
45	1/2020	5.359,56	1,255947	6.731,32	92	2/2016	12.655,16	1,451657	18.370,95	139	3/2012	1.286,41	1,935266	2.489,55
46	12/2019	5.030,72	1,271266	6.395,38	93	1/2016	12.655,16	1,473580	18.648,39	140	2/2012	1.286,41	1,942818	2.499,26
47	11/2019	5.030,72	1,278130	6.429,91	94	12/2015	11.435,04	1,486839	17.002,06	141	1/2012	1.286,41	1,952728	2.512,01



INSTITUTO DE PREVIDÊNCIA SOCIAL DOS SERVIDORES DE CAJAMAR  
ESTADO DE SÃO PAULO

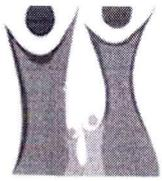
Qtde	Comp.	Remun.	Fator Atualiz.	Remun. Atualiz.	Qtde	Comp.	Remun.	Fator Atualiz.	Remun. Atualiz.
142	12/2011	1.207,89	1,963854	2.372,12	199	2/2000	1.255,32	4,815848	6.045,43
143	11/2011	1.207,89	1,975045	2.385,64	200	1/2000	1.255,32	4,864969	6.107,09
144	10/2011	362,37	1,981372	1.320,00	201	12/1999	1.255,32	4,924804	6.182,20
145	9/2011	2.041,45	1,990287	4.063,07	202	11/1999	1.255,32	5,049406	6.338,62
146	8/2011	1.195,93	1,998647	2.390,24	203	10/1999	1.255,32	5,144836	6.458,42
147	7/2011	1.195,93	1,998647	2.390,24	204	9/1999	1.255,32	5,220466	6.553,36
148	6/2011	1.195,93	2,003040	2.395,50	205	8/1999	1.255,32	5,296165	6.648,38
149	5/2011	1.195,93	2,014457	2.409,15	206	7/1999	1.255,32	5,380371	6.754,09
150	4/2011	1.195,93	2,028958	2.426,49	207	6/1999	1.255,32	5,435250	6.822,98
151	3/2011	1.195,93	2,042358	2.442,52	208	5/1999	1.200,00	5,435250	6.522,30
152	2/2011	1.195,93	2,053380	2.455,70	209	4/1999	1.200,00	5,436885	6.524,26
153	1/2011	1.195,93	2,072684	2.478,78	210	3/1999	1.200,00	5,544531	6.653,44
154	12/2010	1.129,19	2,085124	2.354,50	211	2/1999	1.200,00	5,790711	6.948,85
155	11/2010	1.129,19	2,106599	2.378,75	212	1/1999	1.200,00	5,857304	7.028,76
156	10/2010	1.129,19	2,125982	2.400,64	213	12/1998	1.200,00	5,914703	7.097,64
157	9/2010	301,12	2,137460	1.320,00	214	11/1998	866,36	5,914703	5.124,26
158	7/2003	1.869,34	3,037931	5.678,93	215	10/1998	1.081,50	5,914703	6.396,75
159	6/2003	1.869,34	3,016672	5.639,19	216	9/1998	1.081,50	5,914703	6.396,75
160	5/2003	1.561,56	2,996457	4.679,15	217	8/1998	1.081,50	5,914703	6.396,75
161	4/2003	1.561,56	3,008741	4.698,33	218	7/1998	1.081,50	5,914703	6.396,75
162	3/2003	1.561,56	3,058685	4.776,32	219	6/1998	1.081,50	5,931266	6.414,66
163	2/2003	1.561,56	3,107321	4.852,27	220	5/1998	1.031,87	5,944906	6.134,37
164	1/2003	1.561,56	3,174747	4.957,56	221	4/1998	1.031,87	5,944906	6.134,37
165	12/2002	1.561,56	3,260467	5.091,41	222	3/1998	1.031,87	5,958577	6.148,48
166	11/2002	1.561,56	3,450881	5.388,76	223	2/1998	1.031,87	5,959771	6.149,71
167	10/2002	1.561,56	3,596158	5.615,62	224	1/1998	1.031,87	6,012216	6.203,83
168	9/2002	1.561,56	3,691092	5.763,86	225	12/1997	1.031,87	6,053706	6.246,64
169	8/2002	1.561,56	3,778212	5.899,90	226	11/1997	1.031,87	6,103949	6.298,48
170	7/2002	1.561,56	3,855662	6.020,85	227	10/1997	1.031,87	6,124705	6.319,90
171	6/2002	1.561,56	3,922747	6.125,60	228	9/1997	500,00	6,160843	3.080,42
172	5/2002	1.430,00	3,966290	5.671,79	229	8/1997	500,00	6,160843	3.080,42
173	4/2002	1.430,00	3,994053	5.711,50	230	7/1997	500,00	6,166381	3.083,19
174	3/2002	1.430,00	3,998445	5.717,78	231	6/1997	500,00	6,209552	3.104,78
175	2/2002	1.430,00	4,005651	5.728,08	232	5/1997	500,00	6,228177	3.114,09
176	1/2002	1.430,00	4,013260	5.738,96	233	4/1997	116,62	6,264921	1.320,00
177	12/2001	1.430,00	4,020484	5.749,29	234	4/1995	116,60	8,217761	1.320,00
178	11/2001	1.430,00	4,051037	5.792,98	235	3/1995	116,60	8,333633	1.320,00
179	10/2001	1.430,00	4,109771	5.876,97	236	2/1995	116,60	8,416128	1.320,00
180	9/2001	1.430,00	4,125398	5.899,32	237	1/1995	116,60	8,556682	1.320,00
181	8/2001	1.430,00	4,162524	5.952,41	238	12/1994	116,60	8,744073	1.320,00
182	7/2001	1.430,00	4,229956	6.048,84	239	11/1994	116,60	9,030005	1.320,00
183	6/2001	1.430,00	4,291716	6.137,15	240	10/1994	116,60	9,197961	1.320,00
184	5/2001	1.328,25	4,310599	5.725,55	241	9/1994	116,60	9,336854	1.320,00
185	4/2001	1.328,25	4,359306	5.790,25	242	8/1994	116,60	9,846643	1.320,00
186	3/2001	1.328,25	4,394184	5.836,57	243	7/1994	116,60	10,44532	1.320,00
187	2/2001	1.328,25	4,409120	5.856,41					
188	1/2001	1.328,25	4,430718	5.885,10					
189	12/2000	1.328,25	4,464402	5.929,84					
190	11/2000	1.328,25	4,481809	5.952,96					
191	10/2000	1.328,25	4,498390	5.974,99					
192	9/2000	1.328,25	4,529431	6.016,22					
193	8/2000	1.328,25	4,611864	6.125,71					
194	7/2000	1.328,25	4,716099	6.264,16					
195	6/2000	1.328,25	4,759953	6.322,41					
196	5/2000	1.255,32	4,791847	6.015,30					
197	4/2000	1.255,32	4,798082	6.023,13					
198	3/2000	1.255,32	4,806715	6.033,97					
							<b>Total:</b>		<b>1.515.836,58</b>



# INSTITUTO DE PREVIDÊNCIA SOCIAL DOS SERVIDORES DE CAJAMAR ESTADO DE SÃO PAULO

## Lista das 80% Maiores Remunerações

Qtde	Comp.	Remun.	Fator Atualiz.	Remun. Atualiz.	Qtde	Comp.	Remun.	Fator Atualiz.	Remun. Atualiz.	Qtde	Comp.	Remun.	Fator Atualiz.	Remun. Atualiz.
1	1/2016	12.655,16	1,473580	18.648,39	64	5/2021	5.601,81	1,163729	6.518,99	127	7/2002	1.561,56	3,855662	6.020,85
2	1/2017	13.451,17	1,385347	18.634,54	65	3/2019	5.006,09	1,300502	6.510,43	128	9/2000	1.328,25	4,529431	6.016,22
3	2/2017	13.451,17	1,379548	18.556,53	66	3/2018	4.801,41	1,351742	6.490,27	129	5/2000	1.255,32	4,791847	6.015,30
4	3/2017	13.451,17	1,376250	18.512,17	67	4/2018	4.801,41	1,350800	6.485,74	130	10/2000	1.328,25	4,498390	5.974,99
5	4/2017	13.451,17	1,371863	18.453,16	68	12/2020	5.359,56	1,208455	6.476,79	131	11/2000	1.328,25	4,481809	5.952,96
6	5/2017	13.451,17	1,370764	18.438,38	69	10/2022	6.196,09	1,045059	6.475,28	132	8/2001	1.430,00	4,162524	5.952,41
7	7/2017	13.451,17	1,369955	18.427,50	70	5/2018	4.801,41	1,347966	6.472,14	133	12/2000	1.328,25	4,464402	5.929,84
8	10/2017	13.451,17	1,368314	18.405,42	71	5/2022	6.196,09	1,043328	6.464,55	134	8/2002	1.561,56	3,778212	5.899,90
9	9/2017	13.451,17	1,368041	18.401,75	72	4/2019	5.006,09	1,290564	6.460,68	135	9/2001	1.430,00	4,125398	5.899,32
10	8/2017	13.451,17	1,367634	18.396,28	73	10/1999	1.255,32	5,144836	6.458,42	136	1/2001	1.328,25	4,430718	5.885,10
11	6/2017	13.451,17	1,365845	18.372,21	74	6/2021	5.601,81	1,152662	6.456,99	137	10/2001	1.430,00	4,109771	5.876,97
12	2/2016	12.655,16	1,451657	18.370,95	75	9/2022	6.196,09	1,041717	6.454,57	138	2/2001	1.328,25	4,409120	5.856,41
13	3/2016	12.655,16	1,437997	18.198,08	76	11/2022	6.196,09	1,040170	6.444,99	139	3/2001	1.328,25	4,394184	5.836,57
14	4/2016	12.655,16	1,431695	18.118,33	77	6/2018	4.801,41	1,342197	6.444,44	140	11/2001	1.430,00	4,051037	5.792,98
15	5/2016	12.655,16	1,422592	18.003,13	78	6/2022	6.196,09	1,038654	6.435,59	141	4/2001	1.328,25	4,359306	5.790,25
16	6/2016	12.655,16	1,411581	17.863,78	79	8/2022	6.196,09	1,038487	6.434,56	142	9/2002	1.561,56	3,691092	5.763,86
17	7/2016	12.655,16	1,404978	17.780,22	80	10/2019	5.030,72	1,278643	6.432,49	143	12/2001	1.430,00	4,020484	5.749,29
18	8/2016	12.655,16	1,396041	17.667,12	81	11/2019	5.030,72	1,278130	6.429,91	144	1/2018	4.229,90	1,357295	5.741,22
19	9/2016	12.655,16	1,391732	17.612,59	82	9/2019	5.030,72	1,278002	6.429,27	145	1/2002	1.430,00	4,013260	5.738,96
20	10/2016	12.655,16	1,390618	17.598,49	83	5/2019	5.006,09	1,282865	6.422,14	146	2/2002	1.430,00	4,005651	5.728,08
21	11/2016	12.655,16	1,388253	17.568,56	84	12/2022	6.196,09	1,036234	6.420,60	147	2/2018	4.229,90	1,354180	5.728,05
22	12/2016	12.655,16	1,387285	17.556,31	85	7/2021	5.601,81	1,145784	6.418,46	148	5/2001	1.328,25	4,310599	5.725,55
23	12/2015	11.435,04	1,486839	17.002,06	86	6/1998	1.081,50	5,931266	6.414,66	149	11/2015	3.806,89	1,503342	5.723,06
24	4/2020	10.004,52	1,249187	12.497,52	87	6/2019	5.006,09	1,280945	6.412,53	150	3/2002	1.430,00	3,998445	5.717,78
25	11/2017	7.845,67	1,363268	10.695,75	88	7/2019	5.006,09	1,280818	6.411,89	151	4/2002	1.430,00	3,994053	5.711,50
26	12/1998	1.200,00	5,914703	7.097,64	89	8/2019	5.006,09	1,279536	6.405,47	152	7/2003	1.869,34	3,037931	5.678,93
27	1/1999	1.200,00	5,857304	7.028,76	90	10/1998	1.081,50	5,914703	6.396,75	153	5/2002	1.430,00	3,966290	5.671,79
28	2/1999	1.200,00	5,790711	6.948,85	91	9/1998	1.081,50	5,914703	6.396,75	154	6/2003	1.869,34	3,016672	5.639,19
29	6/1999	1.255,32	5,435250	6.822,98	92	8/1998	1.081,50	5,914703	6.396,75	155	10/2002	1.561,56	3,596158	5.615,62
30	7/1999	1.255,32	5,380371	6.754,09	93	7/1998	1.081,50	5,914703	6.396,75	156	12/2017	4.108,69	1,360819	5.591,18
31	1/2023	6.554,85	1,029132	6.745,81	94	7/2022	6.196,09	1,032255	6.395,94	157	11/2002	1.561,56	3,450881	5.388,76
32	1/2020	5.359,56	1,255947	6.731,32	95	12/2019	5.030,72	1,271266	6.395,38	158	11/1998	866,36	5,914703	5.124,26
33	6/2020	5.359,56	1,255207	6.727,36	96	9/2018	4.825,15	1,319974	6.369,07	159	12/2002	1.561,56	3,260467	5.091,41
34	1/2022	6.165,35	1,090184	6.721,37	97	8/2021	5.601,81	1,134218	6.353,67	160	1/2003	1.561,56	3,174747	4.957,56
35	2/2020	5.359,56	1,253562	6.718,54	98	7/2018	4.801,41	1,323274	6.353,58	161	2/2003	1.561,56	3,107321	4.852,27
36	2/2023	6.554,85	1,024420	6.714,92	99	10/2018	4.825,15	1,316022	6.350,00	162	3/2003	1.561,56	3,058685	4.776,32
37	7/2020	5.359,56	1,251451	6.707,23	100	12/2018	4.825,15	1,314068	6.340,58	163	4/2003	1.561,56	3,008741	4.698,33
38	3/2020	5.359,56	1,251436	6.707,15	101	11/1999	1.255,32	5,049406	6.338,62	164	5/2003	1.561,56	2,996457	4.679,15
39	9/2020	5.386,28	1,241497	6.687,05	102	8/2018	4.801,41	1,319974	6.337,74	165	9/2011	2.041,45	1,990287	4.063,07
40	8/2020	5.359,56	1,245969	6.677,85	103	11/2018	4.825,15	1,310781	6.324,71	166	9/2013	2.258,88	1,779436	4.019,53
41	2/2022	6.165,35	1,082927	6.676,62	104	6/2000	1.328,25	4,759953	6.322,41	167	10/2015	2.595,59	1,514920	3.932,11
42	1/2021	5.601,81	1,191064	6.672,11	105	10/1997	1.031,87	6,124705	6.319,90	168	1/2015	2.266,09	1,639739	3.715,80
43	3/2023	6.554,85	1,016592	6.663,61	106	11/1997	1.031,87	6,103949	6.298,48	169	1/2014	2.115,31	1,741867	3.684,59
44	2/2021	5.601,81	1,187856	6.654,14	107	9/2021	5.601,81	1,124320	6.298,23	170	2/2015	2.266,09	1,615819	3.661,59
45	4/2023	6.587,36	1,010127	6.654,07	108	7/2000	1.328,25	4,716099	6.264,16	171	2/2014	2.115,31	1,730964	3.661,53
46	3/1999	1.200,00	5,544531	6.653,44	109	12/1997	1.031,87	6,053706	6.246,64	172	3/2014	2.115,31	1,719956	3.638,24
47	8/1999	1.255,32	5,296165	6.648,38	110	10/2021	5.601,81	1,110991	6.223,56	173	3/2015	2.266,09	1,597299	3.619,62
48	5/2023	6.587,36	1,004801	6.618,99	111	11/2021	5.601,81	1,110880	6.222,94	174	4/2014	2.115,31	1,705969	3.608,65
49	3/2022	6.165,35	1,072206	6.610,53	112	1/1998	1.031,87	6,012216	6.203,83	175	5/2014	2.115,31	1,692763	3.580,72
50	8/2023	6.587,36	1,003102	6.607,79	113	12/1999	1.255,32	4,924804	6.182,20	176	4/2015	2.266,09	1,573540	3.565,78
51	7/2023	6.587,36	1,002199	6.601,85	114	12/2021	5.601,81	1,098141	6.151,58	177	9/2014	2.129,59	1,673113	3.563,04
52	3/2021	5.601,81	1,178195	6.600,02	115	2/1998	1.031,87	5,959771	6.149,71	178	6/2014	2.115,31	1,682665	3.559,36
53	10/2020	5.359,56	1,230790	6.596,49	116	3/1998	1.031,87	5,958577	6.148,48	179	7/2014	2.115,31	1,678303	3.550,13
54	6/2023	6.587,36	1,001197	6.595,25	117	6/2001	1.430,00	4,291716	6.137,15	180	10/2014	2.129,59	1,664959	3.545,68
55	9/2023	6.587,36	1,001100	6.594,61	118	5/1998	1.031,87	5,944906	6.134,37	181	8/2014	2.115,31	1,676124	3.545,52
56	1/2019	5.006,09	1,312233	6.569,16	119	4/1998	1.031,87	5,944906	6.134,37	182	5/2015	2.266,09	1,562441	3.540,63
57	9/1999	1.255,32	5,220466	6.553,36	120	8/2000	1.328,25	4,611864	6.125,71	183	11/2014	2.129,59	1,658654	3.532,25
58	2/2019	5.006,09	1,307524	6.545,58	121	6/2002	1.561,56	3,922747	6.125,60	184	11/2013	1.997,27	1,763884	3.522,95
59	4/2021	5.601,81	1,168147	6.543,74	122	1/2000	1.255,32	4,864969	6.107,09	185	12/2014	2.129,59	1,649905	3.513,62
60	11/2020	5.359,56	1,219932	6.538,30	123	7/2001	1.430,00	4,229956	6.048,84	186	6/2015	2.266,09	1,547124	3.505,92
61	4/2022	6.196,09	1,054181	6.531,80	124	2/2000	1.255,32	4,815848	6.045,43	187	12/2013	1.997,27	1,754409	3.504,03
62	4/1999	1.200,00	5,436885	6.524,26	125	3/2000	1.255,32	4,806715	6.033,97	188	7/2015	2.266,09	1,535308	3.479,15
63	5/1999	1.200,00	5,435250	6.522,30	126	4/2000	1.255,32	4,798082	6.023,13	189	9/2015	2.281,28	1,522644	3.473,58
										190	8/2015	2.266,09	1,526447	3.459,07



**INSTITUTO DE PREVIDÊNCIA SOCIAL DOS SERVIDORES DE CAJAMAR  
ESTADO DE SÃO PAULO**

Qtde	Comp.	Remun.	Fator Atualiz.	Remun. Atualiz.
189	9/2015	2.281,28	1,522644	3.473,58
190	8/2015	2.266,09	1,526447	3.459,07
191	5/1997	500,00	6,228177	3.114,09
192	6/1997	500,00	6,209552	3.104,78
193	7/1997	500,00	6,166381	3.083,19
194	8/1997	500,00	6,160843	3.080,42
		<b>Total:</b>		<b>1.412.343,33</b>




INSTITUTO DE PREVIDÊNCIA SOCIAL DOS SERVIDORES DE CAJAMAR  
ESTADO DE SÃO PAULO

**Processo:** 2023.04.14816P 20/10/2023  
**Segurado:** PAULO SERGIO NEVES NUNES TRIBUNA  
**Cargo:** AGENTE ADMINISTRATIVO  
**Matrícula:** 13078  
**Órgão de Origem:** DEPARTAMENTO DE GESTAO ORCAMENTARIA  
**Assunto:** APOSENTADORIA POR TEMPO DE CONTRIBUIÇÃO  
**Regra:** Apos. Voluntária Tempo Contribuição - Permanente da E.C. 41/2003  
**Fundamentação Legal:** Art. 40, § 1º, III, "a" da CF/88 com redação da EC 41/2003 e art. 55, incisos I a III da Lei Complementar nº 59/2005.

**Guia Financeira/Planilha de Cálculo de Proventos - Apuração do Provento**

Fundamentação Legal de atualização das rem. de contribuição: Artigo 1º, §1º da Lei n. 10.887/2004 c/c Artigo 29-B da Lei n. 8.213/91

Remuneração do Servidor no Cargo Efetivo		
Composição	Lei	Valor
SALÁRIO BASE		3.251,55
A.T.S.		357,67
LC 093/07 - ATR 229-1		2.978,09
<b>Total</b>		<b>6.587,31</b>
Apuração do Cálculo		
Título		Valor
Valor Médio Apurado		(1412343,33 / 194 ) = 7.280,12
Remuneração do Servidor no Cargo Efetivo		6587,31
<b>Valor Base para Cálculo do Benefício</b>		<b>6587,31</b>
Proventos Integrais		
Tempo de Contribuição		14578 (39 Anos, 11 Meses e 13 Dias)
Valor do Provento Apurado		6.587,31
Complemento Constitucional		0,00
Valor do Provento		6.587,31
Observações:		

Documento elaborado por:  
  
ALLAN FELIX SILVA NUNES  
OFICIAL ADMINISTRATIVO  
PREVIDENCIÁRIO  
Em 20/10/23

  
MARCELO RIBAS DE OLIVEIRA  
Diretor do Departamento de Benefícios  
Em 20/10/23